



はなまる通信

VOL. 47
2018年8月号

New 第4回夏休みこどもワークショップ開催!



皆さま、こんにちは！今年の夏は猛暑でしたがお元気にお過ごしてでしょうか？

花まるリフォームでは、今年も8月7日に夏休み恒例の「第4回夏休みこどもワークショップ」を開催いたしました。このイベントは、外壁塗装や塗装職人さんの仕事についてお子様達にもっと知ってもらえたらという思いからスタートいたしました。今回も近隣の世田谷区・杉並区の小学生5人にご参加いただきました。

講師は、こちらもおなじみ世田谷区船橋で「こどもの造形・リトピカ」を主催されている膳場まゆみ先生です。今年は、ターナー色彩の「ガラスペイント」という塗料を使って『キラキラゆらりガラス風モビール』を作りました。

◆制作の手順&材料を以下に紹介いたします。

ご興味のある方はお子様と作ってみてください。大人のDIYにもおすすめです。



1



①モビールとは、「動く彫刻」といわれ、紙やプラスチックのような軽い素材を糸や棒でバランスよく吊るしたインテリアです。

まず紙に自由にモビールパーツの下絵を描きます。3個以上描きましょう。

②紙にプラ板を乗せ、「ガラスペイントライナー（4色）」で下絵をなぞるように写します。スタンドグラスの縁のような感じです。時間をおかないと乾かないので、今回はドライヤーでざっと乾かしました。軽いのでマスキングテープで固定して乾かすのがおすすめです。触らないように注意します。

③ガラスペイントを塗っていきます。アンティーク調の11色（りんごあめ、はちみつ、こおりざとう、るり、こはく、ひすい、あめいろ、さんご、すみいろ、泡玉、曇りと面白い名前が付いています）があります。ペイントが少し固まりやすいので、筆と水入れを用意して使い終わった筆は水に入れておきましょう。

④さらにドライヤーでざっと乾かしておきます。ペイントに触らないように注意しながら、プラ板の余分な部分をハサミで切り落とします。モビールパーツの完成です！

2



3



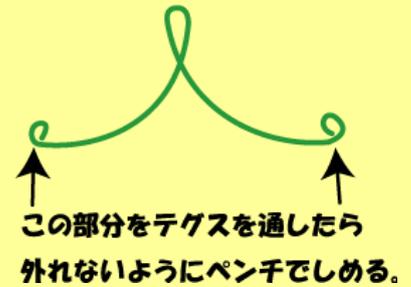
4



次のページに続く



5



⑤出来上がったモバイルパーツを紙の上に置き、バランスと配置を考えます。

⑥パーツに穴あけパンチ（5ミリ）で穴を開け、テグスを通します。針金で上の図↑のような形を2個作り、テグスや飾り紐を通しバランスが安定する位置で固定します。完成です！



「キラキラゆらりガラス風モバイル」
～材料～

- ・プラ板（B4） 1枚
 - ・ガラスペイント（好きなだけ）
 - ・ガラスペイントライナー（1色）
 - ・針金（2ミリ）・テグス・飾り紐
- 適宜

紙、鉛筆、筆、水洗い、パレット、ドライヤー、パンチ、ハサミ、穴あけパンチ



ターナー色彩の「ガラスペイント」

はなまるNEWS

外壁塗装専門店「花まるリフォーム」の社内の
ニュースから施工エリアや業界のニュースまで
勝手なランキングでご紹介します！



「リフォーム産業新聞8/6号」に花まるリフォームの記事が掲載されました！（右写真⇒）

第1位

7月に取材を受けた「リフォーム産業新聞8/6号」が発行されました。内容は、弊社が行っている施工中のお客様への無料サービスについてです。弊社では「施工中によくあるトラブル対応マニュアルや職人の紹介をまとめたファイル」をお客様に貸し出しています。また、施工中の日々の写真を送信する「現場写真送信サービス」や施工中に洗濯物が干せないとお困りのお客様に「除湿器レンタルサービス」も行っています。どれも意外と他社ではやっていないサービスでお客様からは大変好評をいただいています(^_^)v



トラブル対応の冊子提供
施工中でも「安心感」を



外壁塗装中のトラブルの原因と対応などが記載された「花まるファイル」。トラブルが発生しても、冊子を読めばユーザー自身が対応できる

「頼んで良かった」
喜びの声につながる

戸建て塗り替えを専門とする花まるリフォーム（東京都世田谷区）は、施工期間中に起こりやすい住まいるトラブルに対応するマニュアルを施主に貸すことで、顧客満足度を高めている。

同社では、外壁塗装中のトラブルの原因と対応などが記載された「花まるファイル」を、施工期間中に起こりやすい住まいるトラブルに対応するマニュアルを施主に貸すことで、顧客満足度を高めている。

また、同冊子は、施工期間中に発生するトラブルに対応するための「花まるファイル」を、施工期間中に起こりやすい住まいるトラブルに対応するマニュアルを施主に貸すことで、顧客満足度を高めている。

高橋良一社長

第2位

世田谷区・杉並区の遮熱塗装の補助金最新情報！

今年度で5年目の「世田谷区環境配慮型住宅リノベーション推進事業補助金」の最新情報です。今年の状況を確認しましたところ、既に昨年度より倍くらいの申請があったとの事です。世田谷区にお住まいで今年外壁・屋根の塗り替えをお考えのお客様は早めに補助金の申請を済まされることをおすすめします。補助金を申請してもすぐに工事をする必要はありません。今申請しても、翌2月末までに工事を終わればいいのです。「花まるリフォーム」ならお客様のご希望の時期を待って工事を行う事が可能です。昨年度からスタートした「杉並区低炭素化推進機器等導入助成」も昨年より件数が多く人気となっております。どちらもお見積りはお早めに！

第3位

高橋敦子専務が「福祉住環境コーディネーター2級」に合格しました♪

高齢者・障害者の住環境や介護保険や福祉用具について理解を深められる資格です。学生さんの他、福祉と建設分野にお勤めの方が多く受験されているようです。外壁塗装にはあまり関係がありませんが、外構工事など今後役に立つことがあると思います。

【注目の塗料】新築時の外観をよみがえらせる再生工法

塗料名：快適サーモWSi-RN(水谷ペイント)

外壁・屋根塗装用の塗料は各メーカーが新しい機能を持つ塗料を競うように発売しています！
その中で花まるリフォームが注目する塗料をご紹介します。



新品のスレート屋根は砂をまいたようにザラザラしています。この砂粒は年とともに
はがれ落ちて、ザラザラのない状態へと劣化していきます。「再生工法」は、特殊骨材
を配合する塗料を塗ることで、このザラザラをよみがえらせ新品に近い状態に戻す工
法です。この「再生工法」を行う塗料が「水系ナノシリコン-RN」です。
太陽光の紫外線は屋根に当たると屋根の温度を上昇させます。この紫外線を効率よく
反射させ、温度上昇を抑えて遮熱効果を高めているのが「快適サーモシリーズ」。この
2つのいいとこ取りをしたのが今回おすすめする「快適サーモWSi-RN」なのです。

この塗料の最大の特徴は・・・

- 🌸 テカりを抑えた上品な仕上がり
- 🌸 水性で臭わない(有害物質を揮発しない)
- 🌸 太陽光を反射するので屋根の温度上昇を防ぐ
- 🌸 ザラザラがよみがえるので雪止めいらす

※塗り替え時にはタスペーサーが必要となります。



塗り替え後、つるつるした屋根に雪が積もると落雪で何かを壊したり、屋根の下を通る際に危険になるケースはよくあります。その防止策として、同時に雪止めを設置することも多いです。しかし、この塗料を使えば雪が一気に滑り落ちることがなくなるので雪止めの設置が不要になる事でしょう。
※同様に日進産業の「ガイナ」も塗装面がぼこぼこした仕上がりになるため雪止めが不要です。

↓「快適サーモWSi-RN」のラインナップ



住宅屋根用化粧スレート以外に以下のような屋根材にも使えます。

- ・金属系屋根材(棟板金、水切り等のカラー鋼板部) ・アスファルトシングル
- ・天然石付ガルバリウム鋼板

※ご自宅の屋根に使用できるかどうか分からないという方はお気軽にお問い合わせください。



「工事中は社長からの連絡も良く、職人さん達もいい方で、
お願いして良かったと思いました。」



世田谷区：O様

世田谷区の補助金ご利用！

築35年以上経ち、外壁は5年前にやったのですが、その時に屋根もそろそろ修理した方がいいと言われました。どこにお願いしようかと思ってた所、近所の方々が花まるリフォームさんに頼んでいる所が多いと聞き、見積りをお願いしました。梅雨前にと思いましたが気持ちよくOKしてくれました。幸い天候もうまくいき約1週間チョットで終わりほっとしました。工事中は社長からの連絡も良く、職人さん達もいい方でお願いして良かったと思いました。この家で人生の最後迄いるつもりなので、これで安心してこれからも住んでいきたいと思えます。

2018年6月



「花まるリフォーム」では5年前から世田谷区の補助金のお手伝いしている事もあり、地元・世田谷区のお客様からのご用命を多くいただくようになりました。

皆さま「せつかくならお得な制度を利用したい」というお気持ちは同じのようです。また、補助金の条件となる屋根の遮熱塗料による施工も好評です。

これからはさらに平均寿命も延び「終の棲家」のメンテナンスはますます大切になると思われます。きちんとメンテナンスしていれば昨今の異常気象による豪雨等での雨漏りも予防することができるでしょう。屋根など見えない部分でお家は傷んでいるものです。弊社では「外壁・屋根の無料診断」も行っておりますので、是非ご検討ください！

○ 築35年以上 達ち 外壁は 5年前に やったのですが、その時に屋根もそろそろ修理した方がいいと言われました。どこにお願いしようかと思ってた所、近所の方々が花まるリフォームさんに頼んでいる所が多いと聞き、見積りをお願いしました。梅雨前にと思いましたが気持ちよくOKしてくれました。幸い天候もうまくいき約1週間チョットで終わりほっとしました。工事中は社長からの連絡も良く、職人さん達もいい方でお願いして良かったと思いました。この家で人生の最後迄いるつもりなので、これで安心してこれからも住んでいきたいと思えます。

※掲載の際にはお名前を載せてもよろしいでしょうか？ はい 氏名前はイニシャルにして欲しい

※市・区以降の町名・番地は見えないように加工致します

(ご住所) 〒 世田谷区

(お名前)



花まるリフォーム株式会社

「私が本当にやった事は、ペンキを塗った事ではない。」
との結果でしたので成功です。
川崎市：I様



陽当たり、風当たり、湿気など自然環境により、家の傷み具合はそれぞれ変わります。

物や人は不具合があっても壊れなければまたは機能しなくなれば、メンテしなくても使い続ける事は可能です。

うちの家(築14年)より築年数の新しい後ろの家が外壁工事を行ったので、各窓を開けて近くを、外から距離をおいて家全体を見てみました。

色あせ・ひび割れ・釘浮き・しなり・歪み・雑目と木部の劣化などありました。

日常生活で問題は発生していないのですが、これから先も「経年劣化」は避けられない状況でした。

ネット社会のおかげで、何も情報を持っていない私は「花まるリフォーム(株)」のホームページにたどり着くことができました。

そこには私の知りたい情報が全てありました。外壁工事の知識ではありません。

「きちんと信頼できる業者」であると判断できること。

- ・手抜きをしない(手抜きをできない)
- ・営業マンが実作業のみならず経験豊富な人
- ・「見える化」を徹底している(職人のプロフィール・顔、作業内容・工程、材料、報告、画像)
- ・具体的な実績例・お客様の声
- ・お客様に負担をさせない本当のサービス(無料)

外装工事を終えて、

・シーリング作業者の方に、隣の家に影響のある足場の不具合を対応して頂きました。

担当作業以外でも爽やかに対応してもらえます。

・両隣との幅が狭く、足場を置いたら歩けません。

そんな状況化・危ない態勢の中で、丁寧な作業を行なってもらえました。

・作業工程ごとの画像配信サービスがあります。最初は必要ないかなと思いましたが、とても重要でした。

きちんと仕事をしている事を確認できることだけではなく、

普段見れない自分の家の各部の状態がじっくり見れるのです。気が付く事があつたら、即連絡できます。

・日々情報を集め小さな事から改善・更新を行い、いくつものアイデアを考え、ムダな経費を使わず、

満足感のある無料サービス実現しているのではないと感じました。

・ガイドブック(小冊子)を読み返しました。

「私が本当にやった事は、ペンキを塗った事ではない。」との結果でしたので成功です。

ありがとうございました。

2018年5月



「花まるリフォーム」では、お客様に安心して弊社を選んでいただけるように「無料小冊子セット」やホームページの更新に力を入れています。

また、ご契約後も無料レンタルサービスや作業画像送信サービスなどお客様にご満足いただける工事を全力で行います。

さらに、施工後のメンテナンスや次回10年後の塗り替えまでの「ホームドクター」となるよう日々努力して参ります。



花まるリフォーム株式会社

「塗料の説明を丁寧にしてくれたことが
決めてになりました。」

杉並区の補助金ご利用！

杉並区：O様



5社から見積りを取った中から花まるリフォームさんをお願いすることにしました。
塗料の説明を丁寧にしてくれたことが決めてになりました。
今回使用した“アートフレッシュ”では、以前と同様の質感が再現され、大変満足しています。
そのほかにも、補助金が出る屋根色など細かく説明され、
(たまに説明が長すぎることも…) 外壁工事に対する理解が進みました。
職人さんたちも話しやすく、ちょっとしたことでも頼みやすい感じの人たちでした。

2018年7月

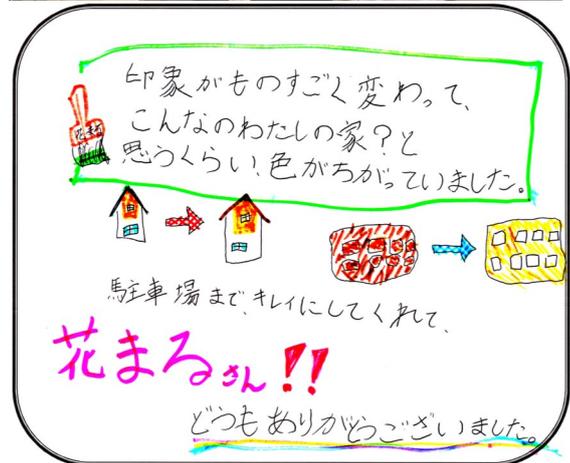


5社から見積りを取った中から、花まるリフォームさんをお願いすることにしました。
塗料の説明を丁寧にしてくれたことが決めてになりました。
今回使用した“アートフレッシュ”では、以前と同様の質感が再現され、大変満足しています。
そのほかにも、補助金が出る屋根色など、細かく説明され、
(たまに説明が長すぎることも…) 外壁工事に対する理解が進みました。
職人さんたちも話しやすく、ちょっとしたことでも頼みやすい感じの人たちでした。

お子様の声



実際に塗装職人だったのはなまる社長の「塗料」へのこだわりは人一倍です。塗り替えでは色が変わるだけでなく質感も重要なポイントです。塗装会社によっては「艶なし」の塗料を提案すらされない事もあるようです。塗料の事なら何でも聞いてください！



なまえ (ニックネーム)

みーたん

ねんれい

9才





「毎日の日報と進捗状況の写真付きのメールでのお知らせ。
職人さんの仕事に自信があるからできるサービスだと思います。」
小金井市：F様

家を購入して10年が経過し、そろそろ外壁と屋根の塗り替えを考えていました。しかし、いざ業者に頼むにしてもどの業者に頼んで良いものか迷っていたところ、たまたまネットで花まるリフォーム様のページを見つけました。

中身を読んでいくと、同じ悩みの方がなぜ花まるさんを選んだのか、その理由が分かりました。他の人の感想にも書かれていましたが、それは社長さんが親身になって一緒に考えて頂けることと、職人さんの丁寧な仕事内容でした。

また、私が一番に選んだ理由は毎日の日報と進捗状況を写真付きのメールでお知らせして頂けるサービスです。

忙しい仕事の中でこのひと手間はとても大変なことだと思いますが、職人さんの仕事に自信があるからできるサービスだと思います。

工事完了後にも社長さんから笑顔で「何かあれば、いつでも連絡ください」と言われたことが印象的で、次回も花まるさんをお願いしようと思います。本当にありがとうございました。

2018年4月




花まるさんへ
前のかべはすごくきたなくて、あまりきれいにならないだろうなと思っていました。まずさいしょにおどろいた場所は、ちゅう車じょうです。学校から帰ってきて、ちゅう車じょうがぼくの家のちゅう車じょうじゃないみたいで、とてもおどろきました。次におどろいた場所は、ポストがある場所です。ある日、なにやら帰ってきたらポストがある場所が白鳥の羽のようきれいになっておどろいて、おかあさんに、「とてもきれいだね」と言いました。きれいすぎて、よごれるのがとてもたいたいと思っていました。本当にありがとうございました。

なまえ (ニックネーム) ねんれい
かいてい 8 ヶ

家を購入して10年が経過し、そろそろ外壁と屋根の塗り替えを考えていました。しかし、いざ業者に頼むにしてもどの業者に頼んで良いものか迷っていたところ、たまたまネットで花まるリフォーム様のページを見つけました。
中身を読んでいくと、同じ悩みの方がなぜ花まるさんを選んだのか、その理由が分かりました。他の人の感想にも書かれていましたが、それは社長さんが親身になって一緒に考えて頂けることと、職人さんの丁寧な仕事内容でした。
また、私が一番に選んだ理由は毎日の日報と進捗状況を写真付きのメールでお知らせして頂けるサービスです。
忙しい仕事の中でこのひと手間はとても大変なことだと思いますが、職人さんの仕事に自信があるからできるサービスだと思います。
工事完了後にも社長さんから笑顔で「何かあれば、いつでも連絡ください」と言われたことが印象的で、次回も花まるさんをお願いしようと思います。本当にありがとうございました。

お子様の声
はなまるさんへ
かべとがまを
きれいにしてくれてありがとうございます。
かまより

なまえ (ニックネーム) ねんれい
かいてい 5 ヶ



初めての外壁塗装をなさるお客様は大変不安かと思ひます。「花まるリフォーム」の多くのお客様が「初めて」の方です。安心してお任せください。お子様やペットちゃん大好きな会社です(^_^)



花まるリフォーム株式会社



LINEスタンプ発売中!

☆塗装猫にゃん太郎☆
東京にある外壁塗装専門店「花まるリフォーム」のアイドル猫職人「にゃん太郎」のお客様とのコミュニケーション用スタンプです。かわいくてちょっぴりドジなにゃん太郎をよろしくお願ひしませう



はなまる通信47号
WEBアンケート

「はなまる通信アンケート」がWEBで応募できるようになりました！
毎回5名様にスイーツをお送りしています。
当選確率もかなり高いので是非ご参加ください。以下のQRコードからスマホでご応募いただくか、HPの「お知らせ」からもご応募いただけます！
よろしくお願ひいたします。



はなまるグルメ紀行

第3回
高知県のお勧めグルメ編

皆さま、いかがお過ごしでしょうか。今回は、お客様係・渡邊が、高知県民が選ぶ「私の田舎・高知県の美味しいグルメ」をご紹介しますと思います。高知に行ったらぜひ食べてみて♪ 地元民が愛するスイーツをご紹介します。

☆土佐銘菓 かんざし（浜幸）

私が高知に帰省した時に必ず買うのが浜幸さんの「かんざし」です。名前の由来



は「お坊さんが女性に恋をしてかんざしをプレゼントしたことで始まる悲恋の物語」から。このお話は「よさこい踊り」の歌詞にも使われるほど、高知では有名な昔話です。この「かんざし」そっくりの甘酸っぱい飴が1箱に1本入っているところもオシャシです。

味はしっとりとした甘めのふわふわマドレーヌ生地で、中心にある柚子餡がアクセントになっていて、洋菓子のような和菓子のようなお菓子です。そのままでももちろん冷やしても温めても美味しいので、季節問わず楽しめます。

アルミホイルに生地を包んで焼いているそうで、アルミホイルにくっついて上手くはがせないこともあります。きれいに開くと可愛いかんざしの模様がついていて、可愛いんですよ。食べる分だけ少しずつホイルをむきながら食べます。

☆いももち

秋から冬によく食べられるのが「いももち」。いももちと言えば、北海道の「じゃがいものお餅」が有名でしょうか？ 高知では「さつまいものお餅」なんです。私の実家では、白いお餅とこのいももちを作るのが年末の恒例行事。もち米を蒸す時に干し芋と一緒にふかし、餅つき機でもち米と一緒につくると出来上がりです。普通のお餅よりも柔らかいので、のし餅にして冷ましてから食べる時に切り分けています。



ストーブがある時は焼いて、ない時は電子レンジでチンして、何もつけないでそのまま食べる

と、ほのかなさつまいもの香りと甘みがあって、素朴な味で、いくらでも食べられます。手軽に食べたい時は、近所の日曜市や「道の駅」、地元の物産品を扱うお店へGO! 作る人によって干し芋の比率が違うので、私の母は「〇〇さんのいももちが美味しいよ～」と選んで買っています。



☆リップル(ひまわり乳業)

高知で忘れてならないのがこの高知県民のソウルドリンクと言われる「リップル」です。私が上京して一番最初にびっくりしたのが「リップル」は高知県にしか売っていないということでした。爽やかでマイルドな酸味で後味がさっぱりとして飲みやすい乳酸飲料です。高校の時に校内の自動販売機で買うことができたので、毎日お昼に友達と飲んでいた青春の味でした。



はなまる通信47号

平成30年8月25日発行
発行：花まるリフォーム(株)

花まるリフォーム(株)
〒157-0061
東京都世田谷区北烏山
7-26-18
営業時間9時～19時
(日・祝日はお休みです)

電話 03-5888-4600
FAX 03-5888-4611
高橋代表携帯

090-9347-4614

メール info@hanamaru-r.jp

花まるリフォームの
ホームページはこちら↓



ホームページ



Facebook



Twitter